

PASSES A SEGUIR PER A PRESENTAR UNA INSTÀNCIA A TRAVÉS DEL REGISTRE ELECTRÒNIC DE LA UdL DE LA CONVOCATÒRIA D'AJUTS PER LA FORMACIÓ I ACREDITACIÓ D'UNA TERCERA LLENGUA 2023 .

Aquest procediment consta de 3 passes :

- 1.- Omplir el document de sol·licitud i annexar els documents que es demanen a la convocatòria .
- 2.- Emplenar-lo , guardar-lo i signar-lo.
- 3.- Registrar-lo a través del registre electrònic i rebre el justificant corresponent

- 1.- Omplir la sol·licitud i annexar els documents que es demanen a la convocatòria .

Descarregar el formulari pdf amb **Acrobate Reader**. Pots descarregar el formulari de la web : <http://www.udl.cat/ca/serveis/seu/ajuts-tercera-llengua/>

ModelAleg3aLlengua2023

Ajuts per a la formació i l'acreditació d'una tercera llengua

Convocatòria d'ajuts (termini tancat)

CONVOCATÒRIA 2023

Què és, objecte

Els ajuts tenen per objecte contribuir a les despeses per a la formació i l'acreditació de les terceres llengües establertes en el sistema educatiu de Catalunya i subnivells subvencionats C1, C1.1, C1.2, C2, C2.1 i C2.2.

Aquests ajuts són **incompatibles** amb els ajuts de la convocatòria Parla 3 de l'AGAUR de la Generalitat de Catalunya per promoure la formació i l'acreditació rebuts per a la mateixa finalitat.

Qui pot sol·licitar l'ajut

Poden sol·licitar aquest ajut els estudiants matriculats en graus, màsters i doctorat oficials en els centres propis de la UdL durant el curs 2023-2024 que convocatòria.

Requisits acadèmics:

1. Haver-se matriculat el curs 2022-2023 en un estudi oficial i en un centre propi de la Universitat de Lleida (grau, màster oficial, programa de doctorat).
2. Haver realitzat proves d'acreditació o cursos d'idiomes durant el curs acadèmic 2022-2023 en el període de temps que especifica la convocatòria.

Quan es pot sol·licitar

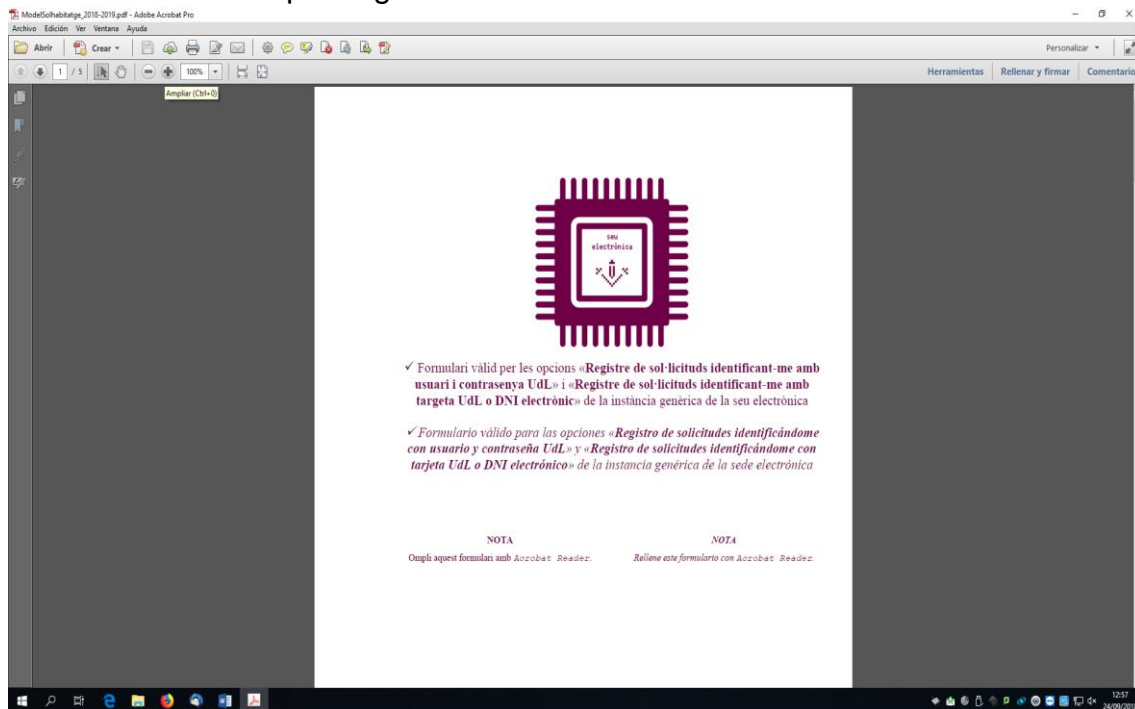
El termini de presentació de sol·licituds s'inicia a partir de l'endemà de la publicació de la present convocatòria en l'e-tauler de la seu electrònica i **restarà obert** fins al 30 de juny de 2023.

On s'ha de presentar la sol·licitud

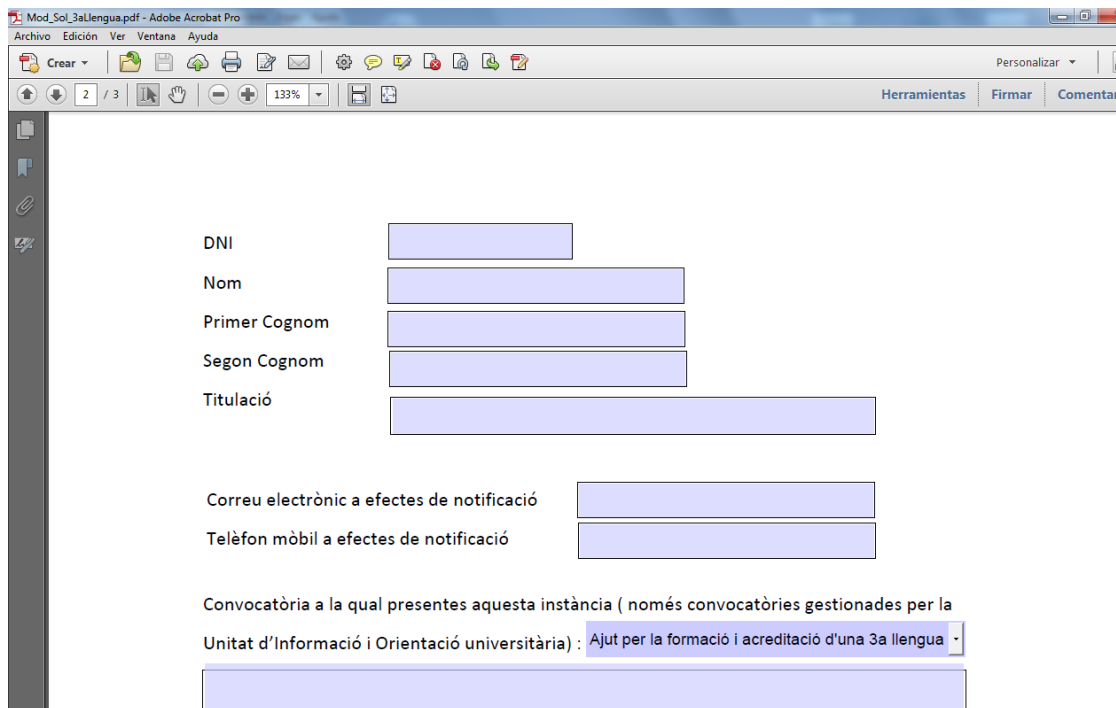
Les sol·licituds s'han de presentar en suport electrònic, caldrà presentar-la en el [registre electrònic](#) previst en la seu electrònica, a través de l'adreça <https://registreelectronic.php> i s'utilitzarà el model normalitzat de [sol·licitud](#). Per fer-ho podeu seguir aquestes [instruccions](#).

Com presentar una instancia genérica a la convocatoria Ajuts per la formació i acreditació d'una tercera llengua

Veuràs el formulari pdf següent :



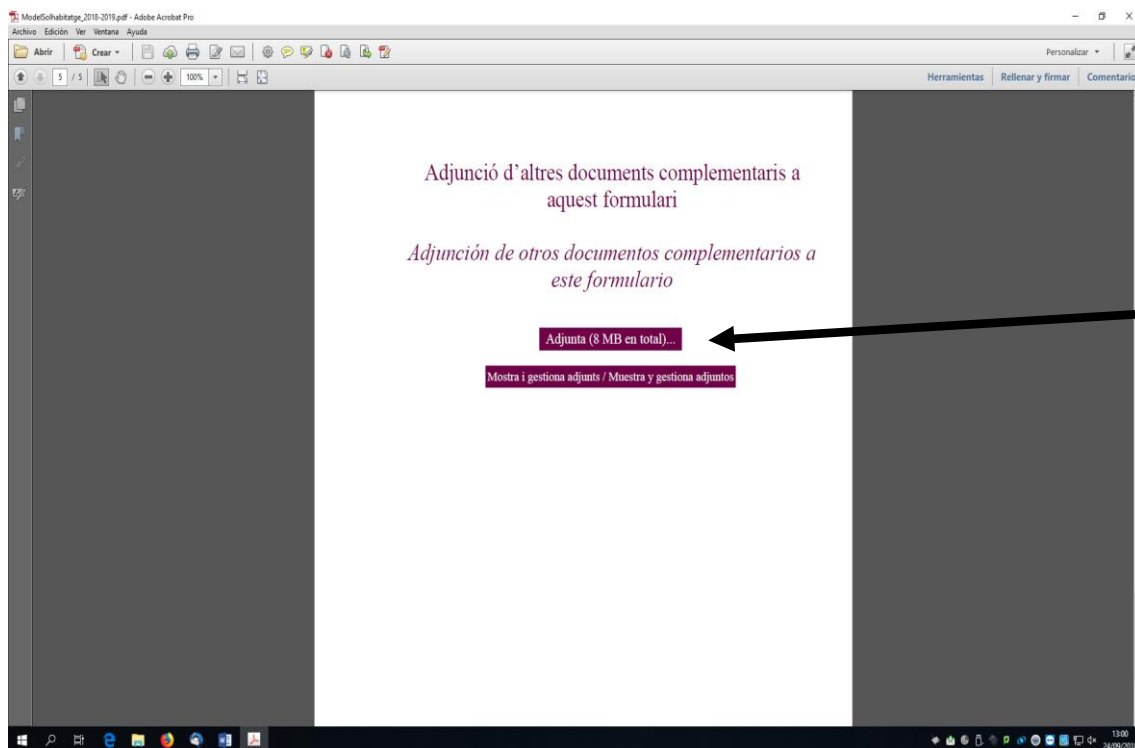
2.- Cal que vagis omplint tots els camps amb la informació que es demana amb l'adobe Reader, no amb els visors pdf dels navegadors (Chrome o Firefox) :



La darrera pàgina conté un enllaç mitjançant el qual podràs adjuntar la documentació complementària.

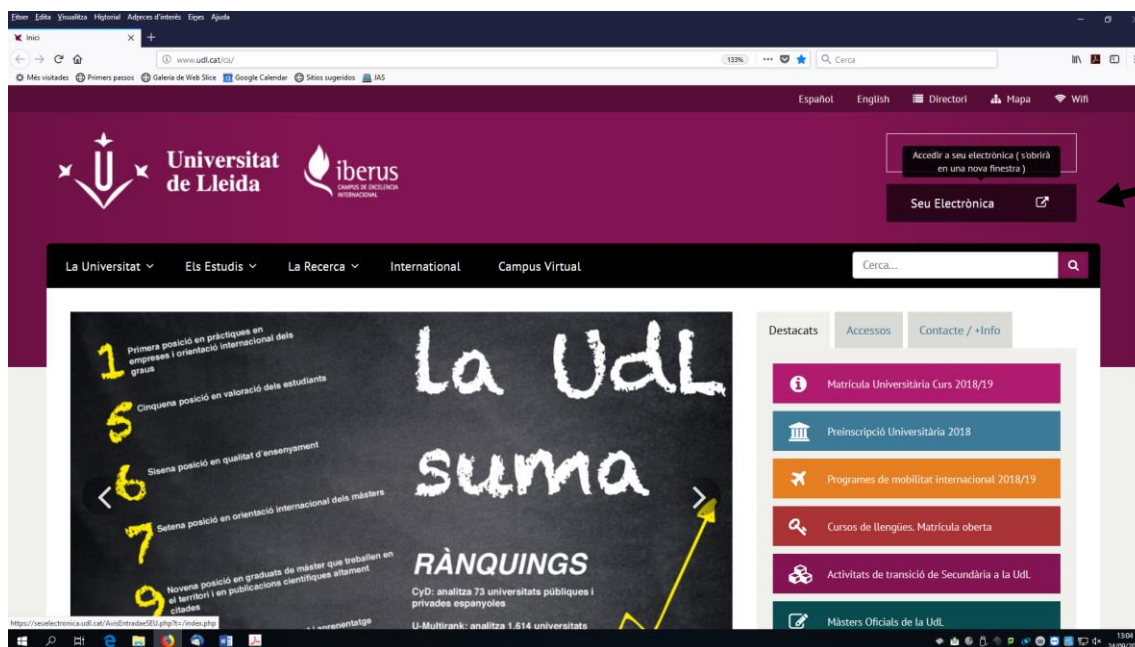
Compte !! : els documents només poden tenir una capacitat de 8 MB en total

Com presentar una instància genèrica a la convocatòria Ajuts per la formació i acreditació d'una tercera llengua

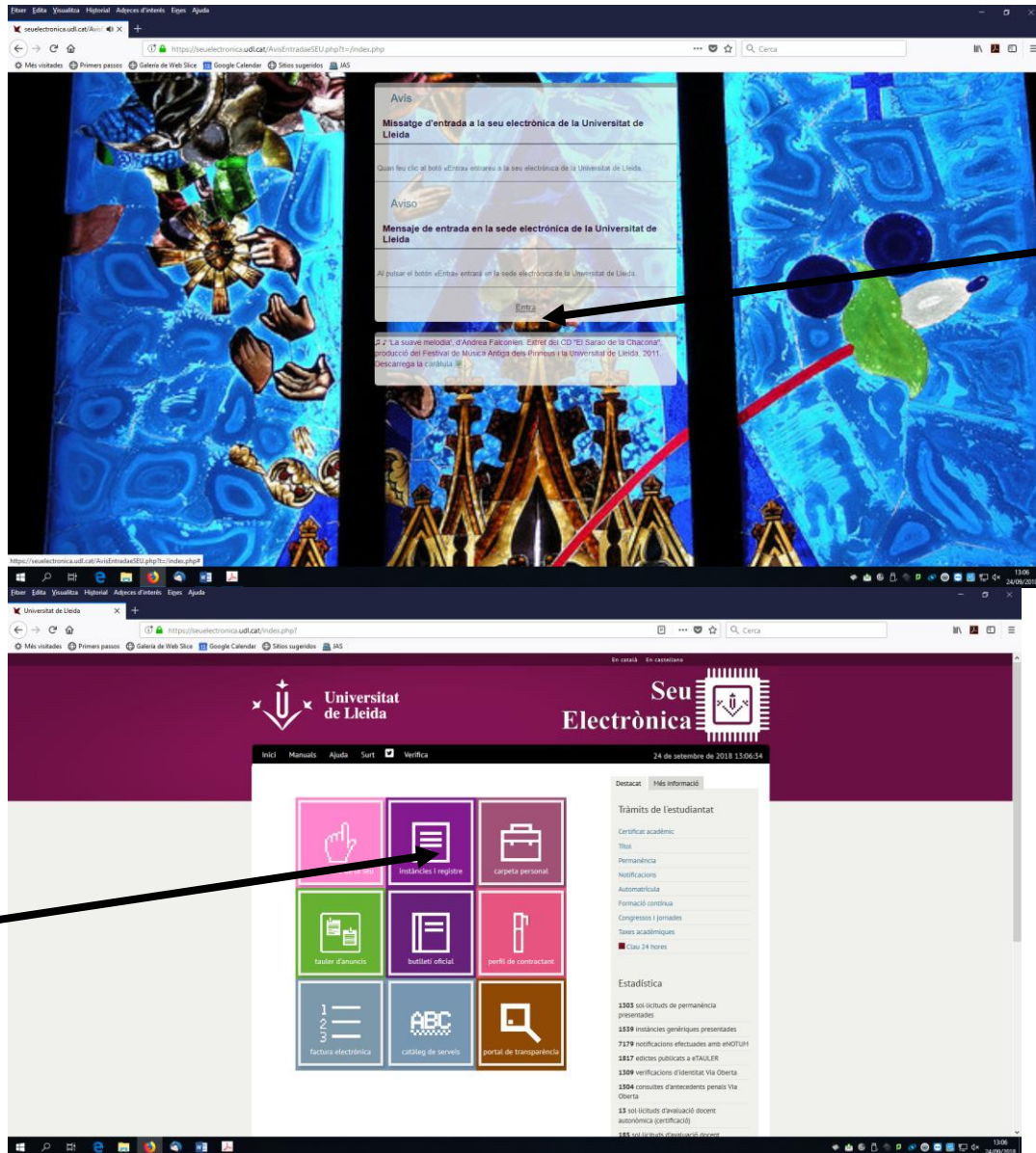


Guarda al teu escriptori aquest pdf omplert i que ja conté els adjunts.

3.- Connectat a la web de la UdL www.udl.cat i entra a la seu electrònica :



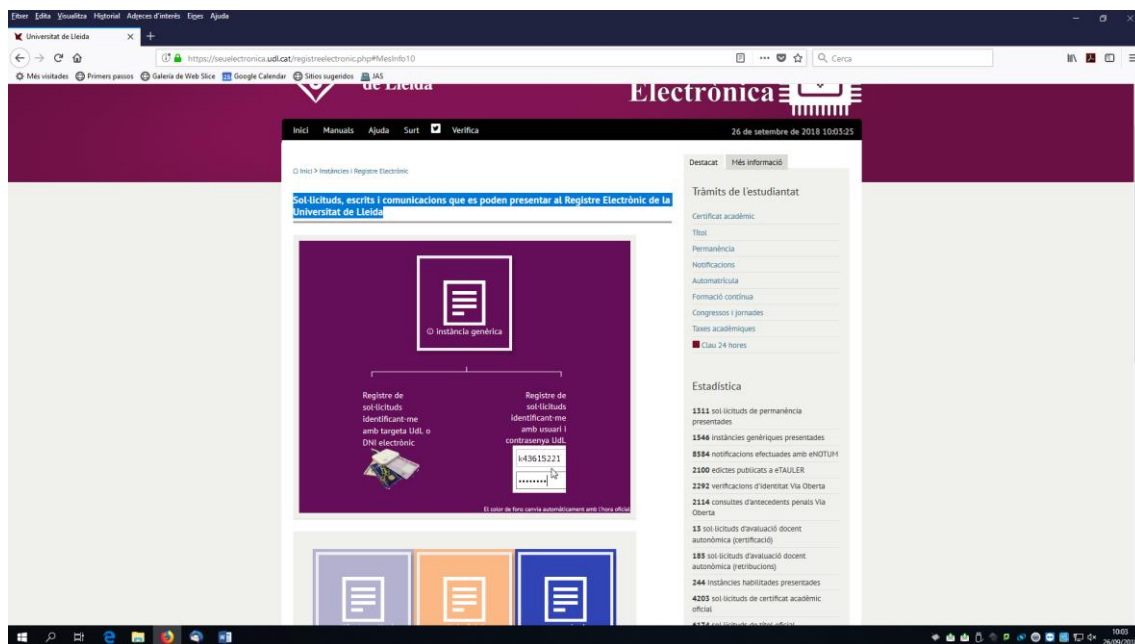
Com presentar una instancia genérica a la convocatòria Ajuts per la formació i acreditació d'una tercera llengua



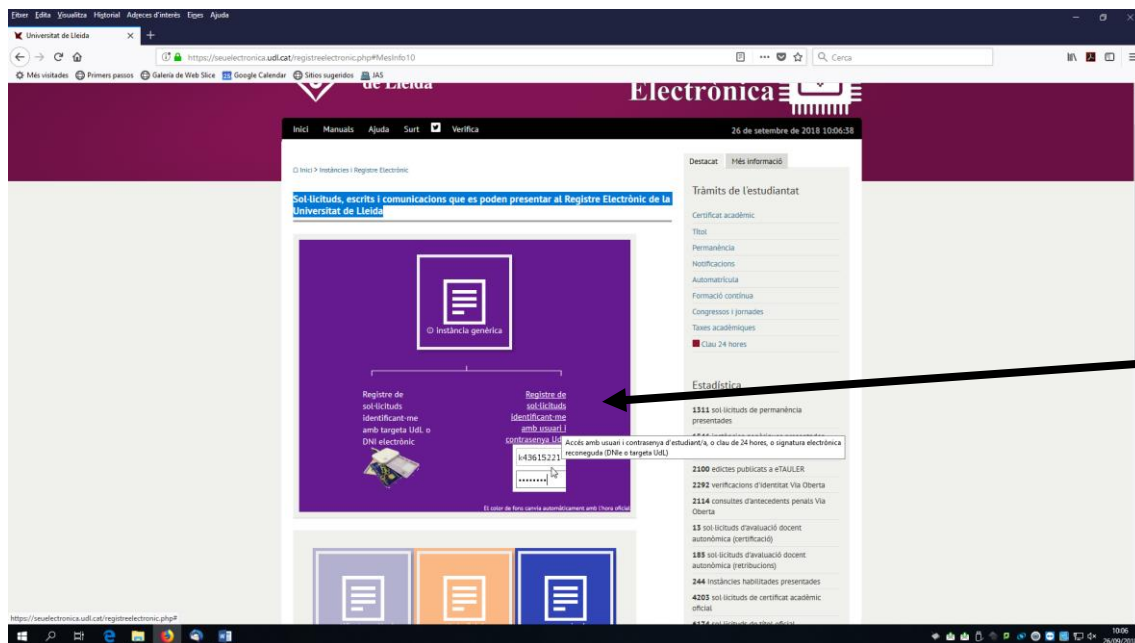
Instàncies i registre

Entra a Sol·licituds, escrits i comunicacions que es poden presentar al Registre Electrònic de la Universitat de Lleida

Com presentar una instància genèrica a la convocatòria Ajuts per la formació i acreditació d'una tercera llengua

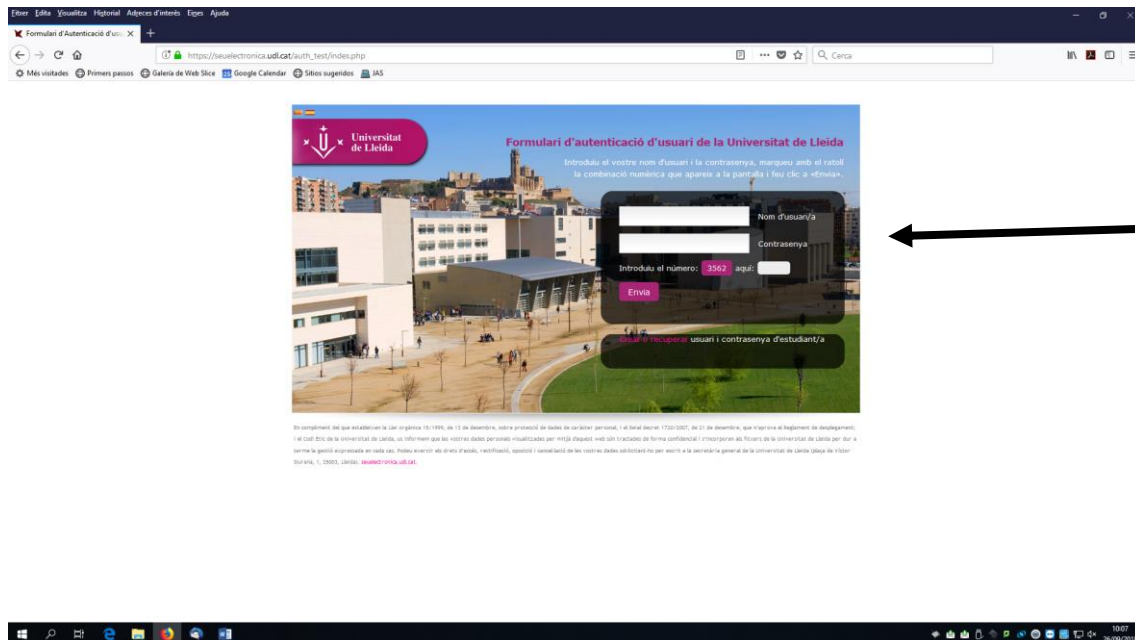


Tens dues opcions per a registrar electrònicament una sol·licitud, cap que **activis l'opció de la dreta** :

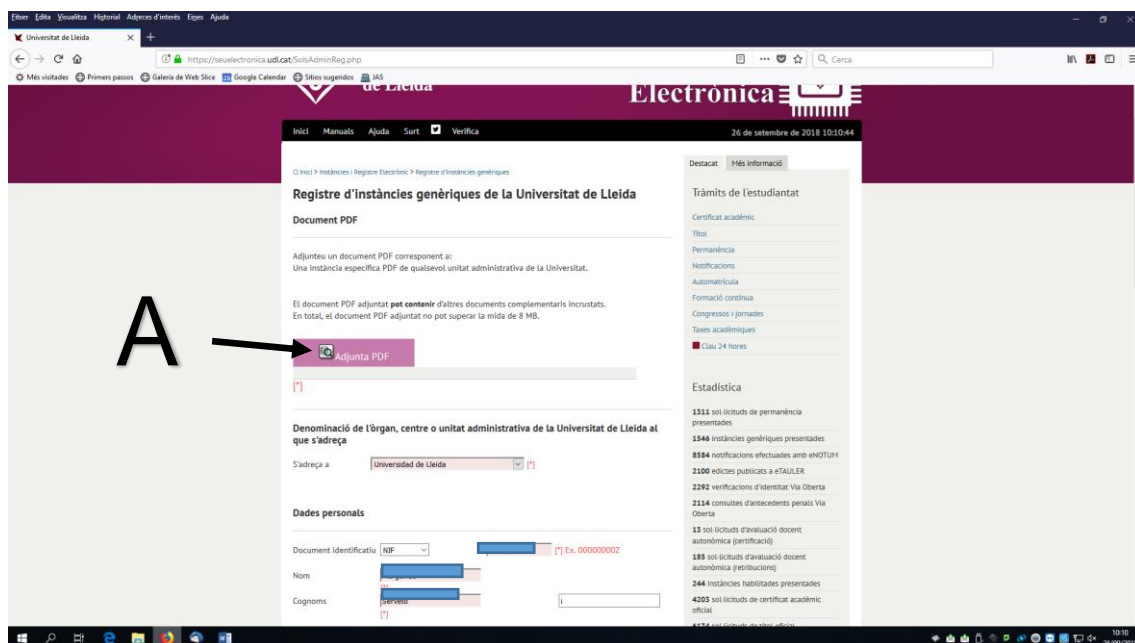


La propera pantalla et demanarà el teu login i el teu password de la UdL (recorda que és el mateix que utilitzes per entrar al mail d'alumnes, al campus virtual) .

Com presentar una instancia genérica a la convocatòria Ajuts per la formació i acreditació d'una tercera llengua

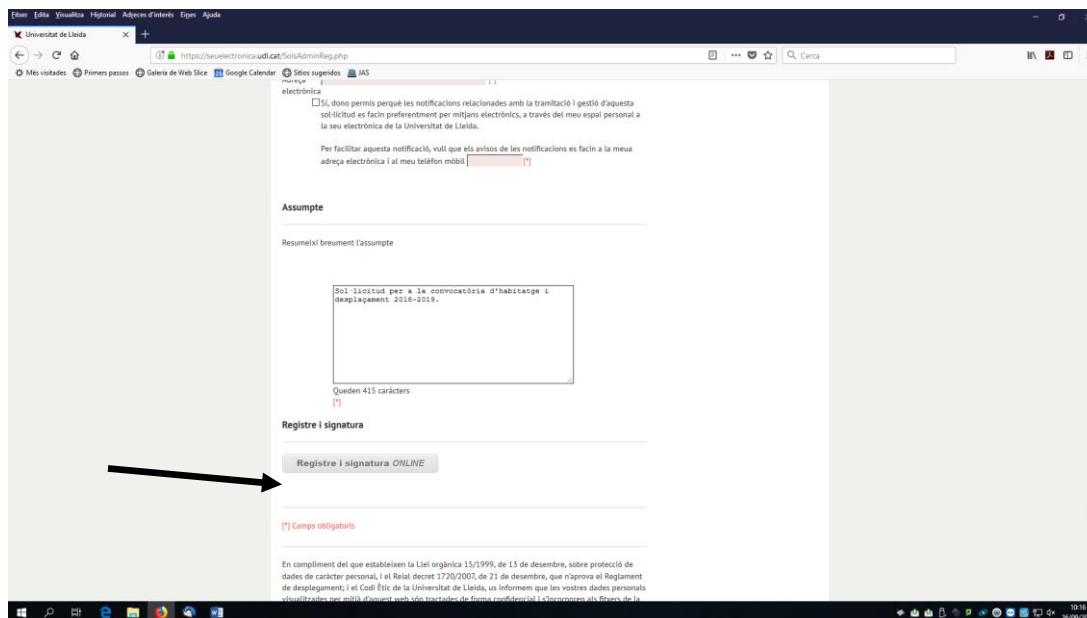


Un cop hagueu introduït el vostre login, password i els numèrics que us demanen anireu ja a la pantalla del registre per lliurar la vostra sol·licitud, és a dir el pdf que ja teniu preparat al vostre escriptori.

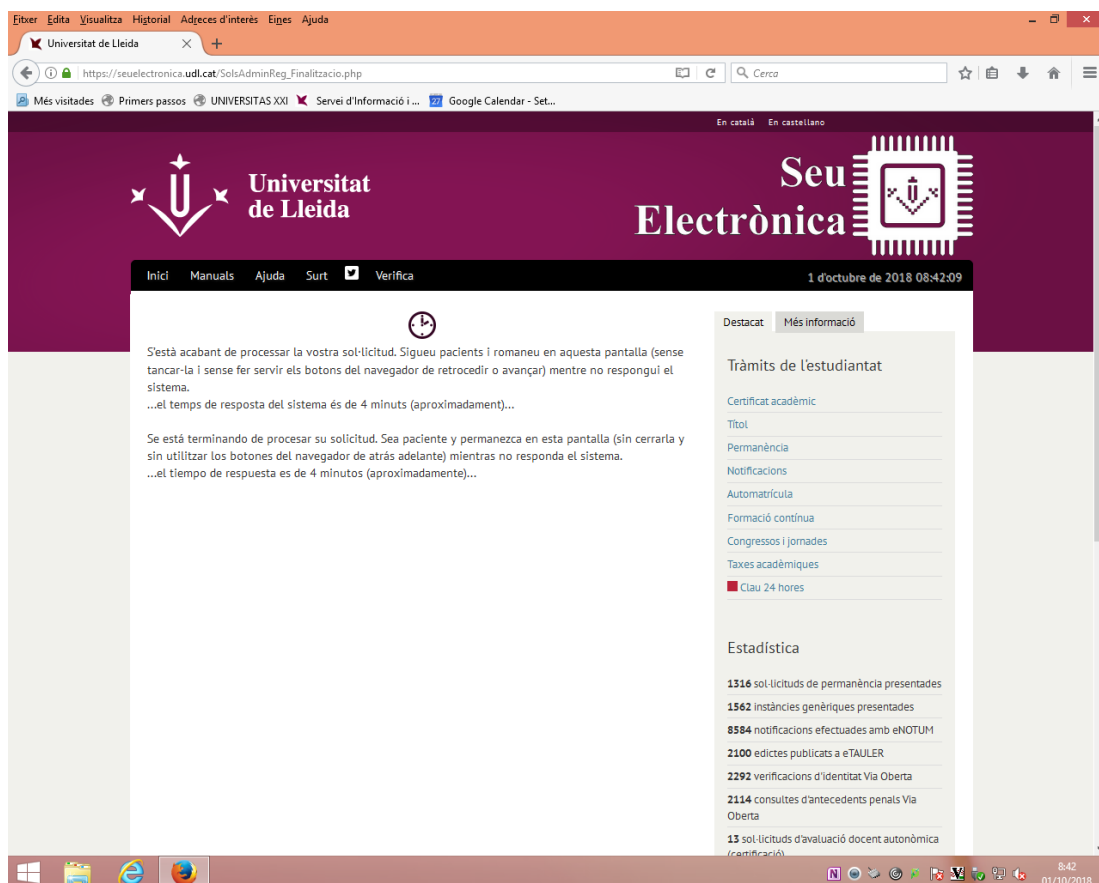


Adjunteu el pdf (A) i ompliu la resta del formulari amb les dades personals que us demanen.

Com presentar una instancia genérica a la convocatoria Ajuts per la formació i acreditació d'una tercera llengua



Un cop ho heu omplert, ja podeu registrar i signar.



Com presentar una instancia genérica a la convocatòria Ajuts per la formació i acreditació d'una tercera llengua

A continuació rebreu un justificant del vostre registre:



Justificant de registre

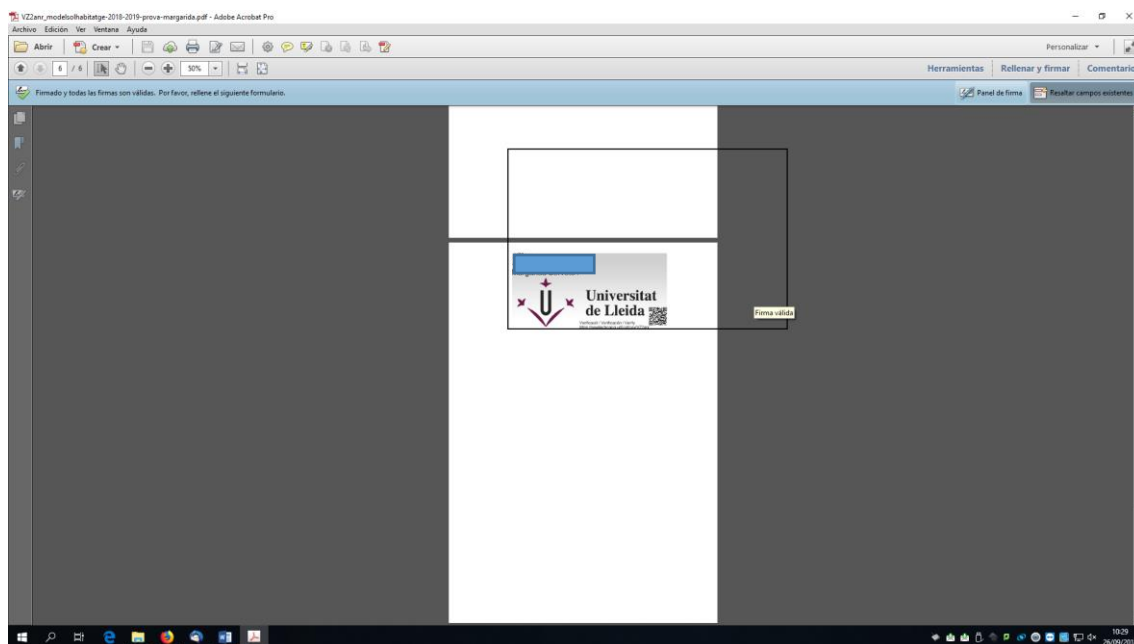
Universitat de Lleida

Número d'assentament	Data de registre
0-1-2018-009760-2	21/09/2018 13:15:24

Data de presentació	divendres 21 setembre de 2018
Classificació	C112 - Promoció i informació de la Universitat
Assumpte	Sol·licitud d'informació. Instància genèrica.

Dirigit a : U04400117 Informació i Orientació Universitària. és una

I tindreu la vostra sol·licitud signada al darrer full:



The image shows a digital signature area on a document. A rectangular box contains the Universitat de Lleida logo and a QR code. To the right of this box, the text 'Firma vàlida' is displayed, indicating a valid digital signature.

Us heu de guardar els documents : el justificant conforme heu lliurat la sol·licitud i el document de sol·licitud signat digitalment.

Enhorabona !!, ja heu registrat electrònicament el vostre document.

Per a qualsevol dubte , contacteu amb la unitat d'informació i orientació universitària : 973 003589 / 3315, al mail suportestudiants@udl.cat .

Com presentar una instancia genèrica a la convocatòria Ajuts per la formació i acreditació d'una tercera llengua